

CADASTRO DE AUXILIARES DA JUSTIÇA

MANUAL DE INSTRUÇÕES

CONTEÚDO

PROCEDIMENTOS.	2
P1 – Cadastro do Auxiliar no CAJU.	2
<i>Função 1: Alterar Senha.</i>	2
<i>Função 2: Dados Pessoais.</i>	3
<i>Função 3: Certidões.</i>	4
<i>Função 4: Dados Profissionais.</i>	5
P2 – Nomeação de auxiliar.	10
P3 – Avaliação do auxiliar.	11
P4 – Requisição de pagamento.	11
P5 – Definir recursos disponíveis para pagamento no próximo mês.	13
P6 – Gerir lista atual de pagamentos.	14
P7 – Gabinete da Presidência aprecia a lista.	18
P8 – Presidente aprova o pagamento.	19
P9 – Departamento Econômico e Financeiro informa o sistema CAJU da aprovação presidencial.	19
P10 – Auxiliar informa quanto já lhe foi descontado de INSS.	22
P11 - Nomeação por sorteio.	24
PROBLEMAS e/ou DÚVIDAS.	27

PROCEDIMENTOS.

P1 – Cadastro do Auxiliar no CAJU.

Esse passo é realizado pelo próprio Auxiliar.

Fundamental é o auxiliar da justiça cadastrar-se no sistema. Acesse, no sítio do Tribunal de Justiça, menu "Cidadão", opção "Auxiliares da Justiça", botão "Cadastro de Auxiliares da Justiça".

O auxiliar efetuará o cadastro, fornecendo os dados ali solicitados, em conformidade com a Instrução Normativa nº 7/2016, da Corregedoria-Geral da Justiça, de 20 de setembro de 2016.

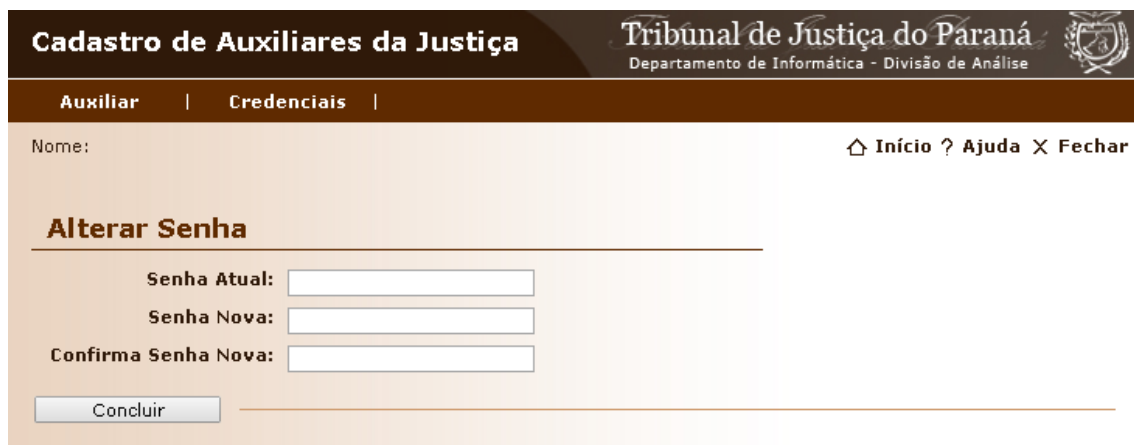
A tela do Auxiliar está abaixo representada:



Função 1: Alterar Senha.

Ao iniciar o cadastro, o sistema CAJU enviará uma senha inicial para o e-mail informado e já serve para garantir que o endereço de e-mail está correto.

Havendo dificuldade em receber o e-mail, o auxiliar precisará contatar a Divisão de Atendimento ao Usuário, do Departamento de Tecnologia da Informação e Comunicação, pelo e-mail: atendimento@tjpr.jus.br



Cadastro de Auxiliares da Justiça **Tribunal de Justiça do Paraná**
Departamento de Informática - Divisão de Análise

Auxiliar | **Credenciais** |

Nome: 🏠 Início ? Ajuda ✕ Fechar

Alterar Senha

Senha Atual:

Senha Nova:

Confirma Senha Nova:

Função 2: Dados Pessoais.

Nesta opção, o auxiliar prestará todas as informações necessárias para completar a etapa pessoal de seu cadastro. Pedimos atenção especial para os dados informados no CPF e dados bancários, pois serão utilizados para pagamento. Recomenda-se mantê-los atualizados para evitar problemas com os pagamentos.

Cadastro de Auxiliares da Justiça

Tribunal de Justiça do Paraná
Departamento de Informática - Divisão de Análise

Auxiliar | Credenciais | Atuações |

Nome:

[Início](#) [Ajuda](#) [Fechar](#)

Cadastro de Pessoa Física

Nome: [Enviar Foto](#)

CPF: [Enviar Cpf](#)

RG: [Enviar RG](#)

Sexo:

Nacionalidade:

NIT PIS/PASEP:

Num Inss:

e-mail:

Endereço Residencial

Cep:

Logradouro:

Número:

Bairro:

Complemento:

Cidade:

UF:

Telefones

Telefone:

Celular:

Telefone Comercial:

Profissão

Profissão:

[Incluir Curriculum Vitae](#)

Dados Bancários

* O auxiliar deve ser o titular da conta corrente.

BancoBanco:

Agência:

Conta-DV:

Salvar

Ressaltamos que os depósitos realizados pelo Tribunal de Justiça do Paraná são **somente em contas-correntes cujo titular é o próprio Auxiliar.**

Função 3: Certidões.

Função imprescindível para que o auxiliar possa manter atualizadas suas certidões. É defeso ao Tribunal de Justiça do Paraná pagar auxiliares sem as respectivas certidões negativas. Ressalte-se que o pagamento não poderá ser completado caso suas certidões estejam desatualizadas.

Cadastro de Auxiliares da Justiça

Tribunal de Justiça do Paraná
Departamento de Informática - Divisão de Análise

Auxiliar | Credenciais | Atuações

Nome:

[Início](#) [Ajuda](#) [Fechar](#)

Certidões

Instrução Normativa 7 de 2016

Art. 2º. O profissional interessado em se inscrever no cadastro de Peritos, Peritos Técnicos ou Científicos, Interpretes, Tradutores, Administradores Judiciais, Leloeiros e Corretores deverá acessar o sistema por meio da rede mundial de computadores, através do endereço <http://portal.tjpr.jus.br/caju/>, preencher os campos e anexar os documentos solicitados, quais sejam:

...
VII Certidões de inscrição de Ofício tributário Municipal, Estadual e Federal. Os documentos deverão ser anexados ao sistema, na forma digitalizada.
...

Certidões já anexados no cadastro de Pessoa Física.

- Certidões de Pessoa Física
 - Comprovação de situação regular do CPF
 - Venc. 03/07/2018
 - Negativa de débitos trabalhistas
 - Venc. 04/07/2018

Inclusão de Certidão

Tipo:

Nenhum arquivo selecionado.

Data de Validade:

- A validade das certidões é verificada a cada credencial submetida à análise da corregedoria e nos casos de requisição de pagamento realizado por magistrados.
- A data informada neste formulário tem como único objetivo a notificação via e-mail sobre a proximidade do vencimento da certidão.

A informação da data de validade tem o objetivo de fazer o sistema CAJU lembrar o auxiliar quando a data for atingida para que atualize as certidões. Esta data não será utilizada pelo Tribunal, pois os técnicos observarão o conteúdo dos arquivos.

Função 4: Dados Profissionais.

Cadastro de Auxiliares da Justiça

Tribunal de Justiça do Paraná
Departamento de Informática - Divisão de Análise

Auxiliar | Credenciais | Atuações

Nome:

[Início](#) [Ajuda](#) [Fechar](#)

Dados profissionais

Conselho de Classe	UF	Número de registro
Nenhum registro encontrado.		

Títulos e certificados

Nenhum registro encontrado.

[Novo](#)

[Anexar documentos](#)

Nesta opção o auxiliar poderá fornecer seus dados profissionais obrigatórios e em conformidade com a Instrução Normativa nº 7/2016.

Este item de menu possibilita ao auxiliar acrescentar informações aplicáveis sobre seu Conselho de Classe, bem como títulos e certificados que o auxiliar julgar necessários para a atividade em questão.

Menu CREDENCIAIS.

O mesmo profissional pode atuar em várias áreas, exercendo uma ou várias das funções constantes no item de menu “Credenciais”. As credenciais atuais cadastráveis: Perito, Síndico/Administrador, Leiloeiro, Corretor de Imóveis Penhorados e Tradutor.

A imagem mostra uma interface web com um cabeçalho escuro contendo o título "Cadastro de Auxiliares da Justiça". Abaixo, há uma barra de navegação com três itens: "Auxiliar", "Credenciais" (destacado em vermelho) e "Atuações". À esquerda, há um campo "Nome:" com um botão de lupa. À direita, o menu "Credenciais" está aberto, exibindo uma lista de opções: "Perito", "Síndico/Administrador", "Leiloeiro", "Corretor de Imóveis Penhorados" e "Tradutor".

Nesta tela, 5 elementos merecem destaque:

A imagem apresenta a tela completa do formulário "Cadastro de Auxiliares da Justiça". No topo, há uma barra de navegação com o nome do usuário e links para "Início", "Ajuda" e "Fechar". O formulário é dividido em seções: "Credencial de Perito" com campos para "Área:" (menu suspenso), "Especialidade:" (menu suspenso) e "Assistência Judiciária Gratuita:" (botão de seleção); "Relação" com campos para "Relação:" e "Pessoa Jurídica:"; "Vínculo de seus títulos e certificados" com um botão "Títulos e certificados do currículo"; e "Seções Judiciárias de atuação" com duas listas de seções para seleção. No rodapé, há uma caixa de aviso sobre a submissão do cadastro e dois botões: "Salvar" e "Voltar".

1. Área e especialidade de atuação.

Quando o Magistrado – ou assessor – estiver atuando em um processo que requeira nomear um auxiliar, pesquisará pela área e especialidade e terá uma lista de auxiliares ali cadastrados.

2. Seções judiciárias de atendidas.

O auxiliar precisa estabelecer em quais seções ele pretende trabalhar. Esta resposta é importante e tem o objetivo de evitar nomeação para comarcas muito distantes em que o auxiliar não tem condições de atuar.

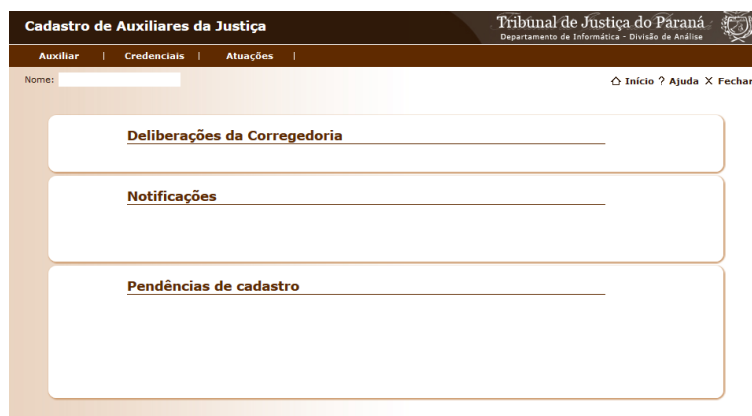
3. Assistência Judiciária Gratuita.

O auxiliar deve indicar se tem interesse em atuar em processos onde houver parte beneficiária da justiça gratuita.

4. Submeter o cadastro para a Corregedoria.

A Corregedoria-Geral da Justiça fará a validação da documentação submetida, se a mesma está em conformidade com a Instrução Normativa nº 7/2016.

Divergências serão pontuadas e aparecerão no cadastro do auxiliar, em sua tela inicial.



5. Salvar.

O referido cadastro ficará guardado. Se a opção 4 for acionada, será também encaminhado à Corregedoria-Geral da Justiça que conferirá as informações prestadas, apontando necessidade de complementação de dados e ativará o cadastro do CAJU aos magistrados.

Cada nova credencial cadastrada será validada pela Corregedoria-Geral da Justiça: elas podem ser criadas separadamente e serão sempre apreciadas separadamente pela Corregedoria.

O auxiliar, com seu endereço de e-mail corretamente indicado no cadastro do CAJU, passará a receber mensagens do Tribunal de Justiça referente a movimentos no sistema CAJU.

Caso o auxiliar prefira, poderá atestar a veracidade das mensagens enviadas acessando o aplicativo do CAJU, pois o Tribunal de Justiça envia mensagens por e-mail com a finalidade de agilizar a comunicação, mas entende que isto pode ser alvo de fraude e para evitar isso, todas as

comunicações concernentes à auxiliares da justiça são devidamente repetidas no sistema CAJU.

Em tempo: os auxiliares que já realizaram trabalhos e aguardam pagamento também precisam se cadastrar e o Magistrado ou seus assessores precisa nomeá-los nos processos, retroativamente, para que o pagamento seja realizado.

P2 – Nomeação de auxiliar.

Esse passo é realizado pelo Magistrado ou assessor por ele autorizado.

Cabe ao Magistrado ou a seus assessores nomear auxiliares da justiça para os processos. Isto é feito através do sistema CAJU e na lista constarão apenas os auxiliares validados pela Corregedoria-Geral da Justiça em conformidade com a Instrução Normativa.

O Magistrado acessará o sistema e no menu “Magistrado” acessará o item “Nomear”.

A imagem é uma captura de tela do sistema "Cadastro de Auxiliares da Justiça". No topo, há uma barra de cabeçalho com o nome do sistema e o logo do Tribunal de Justiça do Paraná. Abaixo, há uma barra de navegação com abas para "Corregedoria", "Magistrado" (destacada), "Analista", "Folha", "Contadoria" e "Presidência". No lado esquerdo, há um campo "Nome:" e uma lista de opções de menu. No lado direito, há links para "Início", "Ajuda" e "Fechar".

Corregedoria	Magistrado	Analista	Folha	Contadoria	Presidência
	Auxiliar Pesquisar Avaliar Descredenciar Pesquisar Auxiliar com Ressalva(s) Representações Painel de Vínculos Pagamentos Requerer Listar viáveis Listar inviáveis Listar pendentes				

Nome:

Nomeação
Minhas nomeações
Nomear
Nomear por sorteio

Processos
Corrigir partes

[Início](#) [Ajuda](#) [Fechar](#)

Cadastro de Auxiliares da Justiça

Tribunal de Justiça do Paraná
Departamento de Informática - Divisão de Análise

Corregedoria | Magistrado | Analista | Folha | Contadoria | Presidência

Nome: Perfil: analista Inicio ? Ajuda X Fechar

Nomear Auxiliar

* Processo a nomear:

* Data da Nomeação:

* Segredo de Justiça:

* Seção Judiciária: 29ª SEÇÃO JUDICIÁRIA

Formato: NNNNNNDDAAA8160000

Nome	Tipo Auxiliar	Área	Processos em que atua	Processos em que foi destituído
<input type="text"/>	Perito	Contabilidade	3	0

Salvar Voltar

P3 – Avaliação do auxiliar.

Esse passo é realizado pelo Magistrado.

Dando seguimento ao procedimento de nomeação do perito, cabe ao Magistrado avaliar o perito ao fim de seu trabalho.

P4 – Requisição de pagamento.

Esse passo é realizado pelo Magistrado.

Para proceder à requisição de pagamento é preciso que o processo já tenha **transitado em julgado**.

Além disso é preciso que o auxiliar faça seu cadastro (Passo 1), seja nomeado pelo magistrado (Passo 2) e avaliado por seu trabalho (Passo 3).

O pagamento ocorrerá somente após esta requisição, ocasião em que o sistema CAJU, após a lista criada pelo Departamento Econômico e Financeiro, sob coordenação do Juiz Auxiliar da Presidência, encaminhará os pedidos ao Excelentíssimo Senhor Presidente obedecendo-se a ordem cronológica de requisição de pagamento junto ao sistema.

Também é preciso observar a existência de recursos disponíveis para esta finalidade que será apontada pelo Departamento Econômico e Financeiro.

Cadastro de Auxiliares da Justiça

Tribunal de Justiça do Paraná
Departamento de Informática - Divisão de Análise

Corregedoria | Magistrado | Analista | Folha | Contadoria | Presidência

Nome: Perfil:

[Início](#) [Ajuda](#) [Fechar](#)

Requerer pagamento

Processo da atuação:

0 registro(s) encontrado(s), exibindo de 1 até 0

Processo	Seção Judiciária	Auxiliar	Credencial	Data da nomeação
Não há atuação em condição de pagamento.				

Os dados informativos abaixo estarão presentes na avaliação do Departamento Econômico e Financeiro:

- Data de trânsito em julgado.
- Certidão.
- Partes beneficiadas (com CPF, RG e nome).
- Número do processo.
- Valores arbitrados em sentença transitada em julgado contendo:
 - Valor *arbitrado* propriamente dito – que pode futuramente ser solicitado pelo auxiliar diretamente à parte sucumbente.
 - Valor *limitado* que é o que será pago pelo sistema.
- Justificativa.

O campo “Justificativa” pode ser utilizado pelo magistrado para reforçar o valor *limitado* que apoiará a conferência pelo Departamento Econômico e Financeiro.

Em tempo: caberá ao Departamento Econômico e Financeiro conferir os dados dos auxiliares bem com a exatidão do valor limitado informado e poderá solicitar ao Magistrado a revisão deste valor. Na eventual necessidade de revisar valores, o pagamento do respectivo auxiliar não se procederá no mês em questão, ficará para o mês subsequente.

P5 – Definir recursos disponíveis para pagamento no próximo mês.

Esse passo é realizado pelo Departamento Econômico e Financeiro.

Cabe ao Departamento Econômico e Financeiro informar, até o 25º dia de cada mês, os valores disponíveis para pagamento de honorários periciais, que ocorrerá preferencialmente até o último dia útil do mês subsequente à elaboração da lista. Atingida a data do dia 25 cabe ao departamento acessar o menu “Contadoria, item “Paradigma orçamentário” indicando o valor para o mês.

Assim, por exemplo, no dia 25 de junho espera-se que a Contadoria esteja indicando o valor do mês de julho.

A interface do sistema "Cadastro de Auxiliares da Justiça" do Tribunal de Justiça do Estado do Paraná. No topo, há uma barra de navegação com links para Corregedoria, Magistrado, Analista, Folha, Contadoria e Presidência. Abaixo, há campos para "Nome:" e "Perfil:". À direita, há links para "Início", "Ajuda" e "Fechar".

O título principal da seção é "Listas de Pagamento". Abaixo dele, há uma mensagem: "0 registro(s) encontrado(s), exibindo de 1 até 0".

Descrição	Valor Informado	Mês Referência	SEI
Nenhuma lista de pagamento cadastrada.			

Na parte inferior direita, há um botão "Novo".

A imagem é uma captura de tela de uma interface web. No topo, há uma barra de navegação com o título 'Cadastro de Auxiliares da Justiça' e o logo do 'Tribunal de Justiça do Paraná - Departamento de Informática - Divisão de Análise'. Abaixo, uma barra de menu contém as opções: 'Corregedoria', 'Magistrado', 'Analista', 'Folha', 'Contadoria' (destacada), e 'Presidência'. No canto superior direito, há links para 'Início', 'Ajuda' e 'Fechar'. O formulário principal, intitulado 'Nova Lista de Pagamento', possui os seguintes campos: 'Nome:' e 'Perfil:' (campos de texto), 'Descrição:' (campo de texto grande), 'Mês:' (menu suspenso com 'Julho' selecionado), 'Ano:' (menu suspenso com '2018' selecionado) e 'Valor Informado:' (campo de texto). Na base do formulário, há dois botões: 'Voltar' e 'Concluir'.

Uma lista de pagamento criada implicará um novo processo administrativo no SEI que pode ser acompanhado internamente por qualquer funcionário do Tribunal de Justiça.

Este processo servirá de suporte para informação do andamento do processo sem prejuízo do acompanhamento pelo sistema CAJU.

P6 – Gerir lista atual de pagamentos.

Esse passo é realizado pelo Departamento Econômico e Financeiro.

Assim que o valor disponível for definido, pode o Departamento Econômico e Financeiro iniciar a lista de auxiliares que terão seus honorários pagos.

Não havendo nenhum impedimento, a lista seguirá a ordem cronológica dos pedidos efetuados pelos magistrados no passo 4.

O Departamento acessará o menu “Contadoria”, item “Gerir lista de pagamento”.

A gestão da lista não precisa ser feita em uma única sessão. É possível salvar o trabalho desenvolvido até o momento acionando-se o botão

“Salvar”. O sistema guardará o resultado atual no modo de rascunho e que pode ser retomado em outra ocasião acessando-se o mesmo menu.

Corregedoria | Magistrado | Analista | Folha

Contadoria | Presidência

Nome: |

Gerenciamento de lista de pagamentos

Nº SEI: 0000060-69.2016.8.16.9999

Mês paradigma: 7/2016

Valores

Valor Disponível: R\$ 2.000,00

Valor atual da lista: R\$ 1.050,00

Saldo: R\$ 950,00

Fila de requerimentos de pagamentos

Processo	Transito julgado	Valor limite	Valor arbitrado
+ 0002533-47.2011.8.16.0026	29/06/2016	R\$ 150.0	R\$ 150.0
+ 0007995-65.2008.8.16.0001	13/06/2016	R\$ 300.0	R\$ 800.0
+ 0047149-51.2012.8.16.0001	07/06/2016	R\$ 600.0	R\$ 6546.54

Requerimentos com pendencias

Processo	Transito julgado	Valor limite	Valor arbitrado
Nenhum requerimento com pendência.			

Salvar Encaminhar SEI

O departamento irá conferir a solicitação como um todo. Ao clicar no sinal “+” os dados do processo serão demonstrados como no exemplo:

Dados da Atuação

Credencial: Perito: Engenharia [Assistência Gratuita]
Engenheiro de controle e automação

Data de Nomeação: 05/04/2016

Data de conclusão: 13/04/2016

Seção Judiciária: 3ª SEÇÃO JUDICIÁRIA

Dados do Processo

Processo: 0007995-65.2008.8.16.0001

Transito em Julgado: 13/06/2016

Certidão: -- Anexo --

Dados financeiros

Credor: 

CPF: 

NIT: 19351321000

Valor Limitado: R\$ 300.0

Valor Arbitrado: R\$ 800.0

Banco	Agência	Conta Corrente
001	1234-5	10010

Partes sucumbentes e beneficiárias de justiça gratuita do processo 0007995-65.2008.8.16.0001

RG	CPF	Nome
----	-----	------

Condições do processo

Art. 3º: Nos casos de competência delegada, decorrente do artigo 109, § 3º e do artigo 112, ambos;

Art. 4º: Nas ações de acidente de trabalho, os honorários periciais serão antecipados pelo INSS, n

Art. 5º: Os exames de DNA nos processos de investigação de paternidade serão realizados em con

Honorários

Valor limitado: 300.0

Valor arbitrado: 800.0

Justificativa: justificativa

Atribuir pendência

Identificada alguma divergência, o departamento atribuirá uma pendência, situação que ensejará a retirada do referido auxiliar do pedido deste mês.

A pendência pode ser:

- Para o auxiliar.
- Para o Magistrado.

No primeiro caso, há uma divergência ou falta de informação e o auxiliar precisa prestá-la.

No segundo caso, há valor muito alto estipulado pelo Magistrado, o que pode ter sido um erro de digitação. É possível reforçar em favor do valor, sugerindo-se que o Magistrado inclua a informação no campo “Justificativa” do Passo 4.

Atribuir pendências

Auxiliar: Fabiano Ricardo Nadal

Credencial: Perito: Engenheiro mecânico [Assistência Gratuita]

energia nuclear

Tipo pendência: Corrigir Atuação

Descrição: Atualizar Certidões

Adicionar

Tipo	Descrição
------	-----------

Salvar pendência

Ao salvar a pendência, o sistema retirará a requisição da lista de pagamento vigente e incluirá, se for o caso, outras requisições que possam ser aproveitadas.

Se a pendência foi incluída por equívoco, é possível removê-la, o que forçará o sistema a atualizar a lista de requisições. Neste caso, clique no sinal “+” do processo em que foi gerada a pendência e acione o botão “Remover pendência”.

Pedimos atenção especial para o seguinte fato: para encaminhar a pendência ao auxiliar ou ao Magistrado, **não esqueça de acionar um dos botões** “Salvar” ou “Enviar SEI”. Se o funcionário do Departamento

Econômico e Financeiro inadvertidamente fechar a tela sem salvar, a pendência **não será gerada**.

P7 – Gabinete da Presidência aprecia a lista.

Esse passo é realizado pelo Juiz Auxiliar da Presidência.

O Departamento Econômico e Financeiro acionará o botão “Enviar SEI” o que provocará o envio da lista pronta para o Gabinete da Presidência.

A imagem mostra uma interface web com o título "Gerenciamento de lista de pagamentos". No topo, há uma barra amarela com o texto "Verificar lista atual de pagamentos" e um ícone de seta vermelha apontando para a esquerda. Abaixo, o sistema exibe o "Nº SEI: 0000060-69.2016.8.16.9999" e o "Mês paradigma: 7/2016". Uma seção intitulada "Valores" apresenta os seguintes dados: "Valor Disponível: R\$ 2.000,00", "Valor atual da lista: R\$ 1.050,00" e "Saldo: R\$ 950,00". No canto inferior direito, há dois botões: "Salvar" e "Encaminhar SEI", com um ícone de seta vermelha apontando para baixo sobre o botão "Encaminhar SEI".

O juiz auxiliar nomeado será cientificado da lista pelo SEI e deverá atuar através do sistema CAJU. Sua ação “Encaminhar SEI” ensejará o envio da referida lista diretamente para o Excelentíssimo Senhor Presidente do Tribunal de Justiça com as informações do pedido e irá aprovar ou rejeitar o pedido pelo próprio SEI.

Avaliação de lista de pagamentos

Nº SEI: 0000060-69.2016.8.16.9999

Mês paradigma: 7/2016

Valores

Valor Disponível: R\$ 200.000,00

Valor atual da lista: R\$ 6.255,55

Saldo: R\$ 193.744,45

Requerimentos de pagamentos com situação regular

Processo	Transito julgado	Valor limite	Valor arbitrado
<input type="checkbox"/> 0002533-47.2011.8.16.0026	29/06/2016	R\$ 150.0	R\$ 150.0
<input type="checkbox"/> 0004886-67.2013.8.16.0001	07/06/2016	R\$ 5000.0	R\$ 321321.0
<input type="checkbox"/> 0006684-93.2009.8.16.0004	04/07/2016	R\$ 250.0	R\$ 1650.0
<input type="checkbox"/> 0001833-15.2012.8.16.0001	05/06/2016	R\$ 55.55	R\$ 55.55
<input type="checkbox"/> 0002533-47.2011.8.16.0026	29/06/2016	R\$ 200.0	R\$ 200.0
<input type="checkbox"/> 0000414-87.2014.8.16.0033	22/06/2016	R\$ 100.0	R\$ 100.01
<input type="checkbox"/> 0007995-65.2008.8.16.0001	13/06/2016	R\$ 300.0	R\$ 800.0
<input type="checkbox"/> 0002533-47.2011.8.16.0026	29/06/2016	R\$ 200.0	R\$ 200.0

Encaminhar SEI

P8 – Presidente aprova o pagamento.

Esse passo é realizado pelo Excelentíssimo Senhor Presidente.

Na execução do passo 7, o sistema CAJU enviará um documento pelo sistema SEI para o Excelentíssimo Senhor Desembargador Presidente. Este, através de seus assessores, tomará conhecimento do referido documento. Estando de acordo, é preciso que o documento em questão seja assinado.

O sistema CAJU fica no aguardo desta assinatura. Espera-se que a aprovação do Presidente seja apontada pelo Gabinete da Presidência o mais breve possível e encaminhada ao Departamento Econômico e Financeiro que terá a atividade de confirmar a aprovação no sistema CAJU.

P9 – Departamento Econômico e Financeiro informa o sistema CAJU da aprovação presidencial.

Esse passo é realizado pelo Departamento Econômico e Financeiro.

O documento assinado constante do sistema SEI será enviado do Gabinete da Presidência para o Departamento Econômico e Financeiro. Este

deverá verificar o número do documento e informá-lo no sistema CAJU no menu “Folha”, item “Informa Aprovação”.

Cadastro de Auxiliares da Justiça

Tribunal de Justiça do Paraná
Departamento de Informática - Divisão de Análise

Corregedoria | Magistrado | Analista | **Folha** | Contadoria | Presidência

Nome: Miguel Angelo de Barros Moutinho Neto (mbmn) P

Pagamento
Informa Aprovação

Informar Aprovação da Lista

Relação: Lista de agosto de 2015 ▼

SEI DOC do Presidente Autorizando: 0000937

Buscar

Importante: é necessário que o referido documento esteja assinado.

TRIBUNAL DE JUSTIÇA DO ESTADO DO PARANÁ

seil

Para saber+ Menu Pesquisa P-GP

Controle de Processos
Iniciar Processo
Retorno Programado
Pesquisa
Base de Conhecimento
Textos Padrão
Modelos
Blocos de Assinatura
Blocos de Reunião
Processos Sobrestados
Acompanhamento Especial
Pontos de Controle
Estatísticas
Grupos de E-mail
Grupos de Envio

0000060-69.2016.8.16.9999
Informação 19 (0000929)
Requisição (0000932)
Requisição (0000933)
Requisição (0000934)
Requisição P-GP 0000935
Autorização de Pagamento (0000936)
Autorização de Pagamento P-GP 0000937

Consultar Andamento

TRIBUNAL DE JUSTIÇA DO ESTADO DO PARANÁ
R. Prof. Rosaldo Gomes M. Leite, SN - Bairro CENTRO CÍVICO - CEP 80530-210 - Curitiba - PR -
www.tjpr.jus.br

AUTORIZAÇÃO DE PAGAMENTO

Pagamento autorizado

Documento assinado eletronicamente por MIGUEL ANGELO DE BARROS MOUTINHO NETO, em 04/07/2016, às 18:27, conforme art. 1º, III, "b", da Lei 11.419/2006.

A autenticidade do documento pode ser conferida no site <https://sei-tst.tjpr.net/validar> informando o código verificador 0000937 e o código CRC D0AC14F6.

0000060-69.2016.8.16.9999 0000937v2

Informar Aprovação da Lista

Relação: Lista

SEI DOC do Presidente Autorizando: 0000862

Buscar

**** Importante:** Verifique se os itens Aprovados pelo Presidente conferem com a lista, antes de Concluir o procedimento.
Se necessário exclua os itens que sobraram.

CPF	Nome	Processo	Requerimento	Transito	Valor Limitado	Valor Arbitrado	Justificativa
134.057.3	De Andréia S	0004133-09.2010.8.16.0004	30/05/2016	29/05/2016	R\$ 210,00	R\$ 415,24	
000.055.0	de Góes Vi	0018894-45.2010.8.16.0004	29/05/2016	30/05/2016	R\$ 170,00	R\$ 800,00	
000.026.0	de Góes Vi	0016962-22.2010.8.16.0004	29/05/2016	30/05/2016	R\$ 120,00	R\$ 12.800,19	
002.579.7	da Rosa M	0004135-76.2010.8.16.0004	29/05/2016	30/05/2016	R\$ 100,00	R\$ 3.415,50	
062.092.6	Cristina Gu	0000197-79.1987.8.16.0004	30/05/2016	29/05/2016	R\$ 120,00	R\$ 998,80	
030.669.0	o Lopes Gal	0007301-53.2009.8.16.0004	30/05/2016	29/05/2016	R\$ 200,00	R\$ 800,50	
092.064.3	Rodrigues V	0000338-30.1989.8.16.0004	30/05/2016	29/05/2016	R\$ 150,00	R\$ 7.812,30	
Total Geral:					R\$ 1.070,00		

 Concluir

Acionado o botão “Concluir”, a atividade de pagamento normatizada por esta resolução estará terminada. A partir daqui o sistema Hércules será notificado para que proceda ao pagamento dos auxiliares.

Cumpra lembrar que ao valor ali constante – o valor determinado pelo magistrado em sentença judicial transitada em julgado – é o valor bruto sobre o qual incidem as cotas previdenciárias e fiscais, em particular o INSS e Imposto de Renda.

Por conta disso, e cientes de que há um teto máximo de contribuição do INSS, há possibilidade aos auxiliares indicarem para o Tribunal o quão próximos deste teto estão.

Para tal, serão notificados para, caso queiram, indiquem ao sistema por meio de declaração do valor já deduzido para o INSS tenha esse desconto o valor que tiver.

Cadastro de Auxiliares da Justiça

Tribunal de Justiça do Paraná
Departamento de Informática - Divisão de Análise

Auxiliar | Credenciais |

Nome: 🏠 Início ? Ajuda ✕ Fechar

Painel


Notificações

Não existem notificações novas.

Pendências de cadastro

Não existem pendências de cadastro.

Comunicações

- **Perito Juntar Comprovante do INSS** - Prezado(a) Auxiliar,
O proces... 

Abatimento de INSS:

Perito Juntar Comprovante do INSS - Prezado(a) Auxiliar,
O processo número: 0000549-61.1992.8.16.0004, do qual você participou como perito acaba de ser concluído. Por favor, inclua as certidões negativas

* Valor do Abatimento:

* Tipo do arquivo

* Arquivo nenhum arquivo selecionado

* Nome do arquivo

Termo: ☒ Declaro ter conferido no arquivo que estou anexando que:

Salvar

Diante dessa declaração, o Tribunal de Justiça através do sistema Hércules efetuará o recálculo do valor do desconto do INSS restante a ser pago ainda.

P10 – Auxiliar informa quanto já lhe foi descontado de INSS.

Esse passo é realizado pelo próprio auxiliar.

Autorizado pelo presidente no passo 8 e informado pelo Departamento Econômico e Financeiro no passo 9, o sistema CAJU está pronto para informar ao sistema Hércules dos pagamentos a serem realizados no fim do mês.

Antes disso há ainda uma opcional interação final a ser realizada em benefício do auxiliar. Os auxiliares, já avisados por e-mail, serão chamados a acessar o sistema CAJU para prestar a informação do valor já pago ao INSS no mês em questão, tenha esse desconto o valor que tiver.

Cumpre lembrar que o valor autorizado pelo Excelentíssimo Senhor Presidente – que por sua vez foi determinado pelo magistrado em sentença judicial transitada em julgado – é o valor bruto sobre o qual incidem os descontos de INSS e Imposto de Renda.

Até a data de pagamento, prevista para ocorrer até o último dia útil do mês, o auxiliar deverá acessar o sistema do CAJU e observar logo na janela inicial a notificação.

A imagem mostra a interface de um sistema web. No topo, há uma barra de cabeçalho com o título 'Cadastro de Auxiliares da Justiça' à esquerda e o logotipo do 'Tribunal de Justiça do Paraná' à direita, com o subtítulo 'Departamento de Informática - Divisão de Análise'. Abaixo do cabeçalho, há uma barra de navegação com os links 'Auxiliar' e 'Credenciais'. O corpo da página começa com o campo 'Nome:' e links para 'Início', 'Ajuda' e 'Fechar'. O conteúdo principal é dividido em seções: 'Painel', 'Notificações' (com o texto 'Não existem notificações novas.'), 'Pendências de cadastro' (com o texto 'Não existem pendências de cadastro.') e 'Comunicações'. Na seção 'Comunicações', há uma lista com um item: 'Perito Juntar Comprovante do INSS - Prezado(a) Auxiliar, O proces...'. Um cursor vermelho aponta para este item.

O auxiliar deverá anexar comprovação suficiente (contracheque ou declaração de depósito ao fundo do INSS) em que conste o valor do desconto efetuado. Em cima deste valor, o sistema Hércules efetuará o recálculo do

valor líquido a ser depositado em sua conta bancária diante da nova informação do INSS.

Abatimento de INSS:

Perito Juntar Comprovante do INSS - Prezado(a) Auxiliar,

O processo número: 0000549-61.1992.8.16.0004, do qual você participou como perito acaba de ser concluído. Por favor, inclua as certidões negativas.

* Valor do Abatimento: 200,00

* Tipo do arquivo: -- Selecione --

* Arquivo: -- Selecione -- (nenhum arquivo selecionado)

* Nome do arquivo: Recibo/Guia

Termo: ☒ Declaro ter conferido no arquivo que estou anexando que:

Salvar

P11 - Nomeação por sorteio.

É possível nomear peritos e leiloeiros através da funcionalidade de sorteio. Através do menu Magistrado (ou menu Analista), item “Nomear por sorteio”. Como pode ver a tela abaixo:

Cadastro de Auxiliares da Justiça

Corregedoria | **Magistrado** | Analista | Folha | Con

Nome: Johnatan

Auxiliar

- Pesquisar
- Avaliar
- Descredenciar
- Pesquisar Auxiliar com Ressalva(s)

Representações

- Painel de Vínculos

Pagamentos

- Requerer
- Listar viáveis
- Listar inviáveis
- Listar pendentes

Nomeação

- Minhas nomeações
- Nomear
- Nomear por sorteio** ←

Processos

- Corrigir partes

As opções para nomear por sorteio estão demonstradas abaixo:

A interface 'Nomeação por sorteio' apresenta os seguintes campos e opções:

- Processo a nomear: 0000759-56.2009.8.16.0024 (Formato: NNNNNNDAAAAB160000)
- Segredo de Justiça: Sim
- Data da Nomeação: 18/01/2017
- Seção Judiciária: 29ª SEÇÃO JUDICIÁRIA
- Assistência Gratuita: SIM
- Tipo de credencial: Perito

Selecione a especialidade da perícia:

- Médico veterinário
- Médico
- Contabilidade
- Grafotécnica
- Direito Autoral e Software
- Propriedade Industrial
- Geógrafo
- Fisioterapia
- Administrador
- Propriedade Intelectual e especialidades

Um botão 'Realizar sorteio' está localizado no canto inferior direito, com uma seta vermelha apontando para ele.

Se escolhida a opção “Tipo de Credencial: Perito”, será demonstrada uma opção para escolher a especialidade do perito.

Se tiver participantes suficientes para participar do sorteio, dada as opções de seção judiciária, assistência judiciária gratuita e (se perito) qual a especialidade. Escolhida as opções clique no botão “Realizar Sorteio”.

A interface 'Nomeação por sorteio' mostra os seguintes dados:

Processo a nomear: 00007595620098160024

Segredo de Justiça: Sim

Data da Nomeação: 18/01/2017

Seção Judiciária: 29ª SEÇÃO JUDICIÁRIA

Assistência Gratuita: Sim

Dados da credencial sorteada

Perito: Administrador [Assistência Gratuita]

Administrador

Dados do Auxiliar

Nome: RAFAEL LOPES SALOMAO CURY

CPF: 00488691982

CNPJ:

RG: 75386575

Telefone: 4335243140

Celular: 43 96580596

Endereço: av. minas gerais, 628 centro

Cep: 86300-000

Cidade: cornelio procopio

Estado: Paraná

Documentos: Listar arquivos

Um botão 'Novo sorteio' está localizado no canto inferior direito, com uma seta vermelha apontando para ele.

Será exibido o resultado do sorteio, com os dados da credencial sorteada, inclusive com um *link* para os documentos do auxiliar.

Se o auxiliar sorteado está de alguma forma impedido de trabalhar no processo, desta forma deverá clicar no botão “Novo Sorteio” e informar o motivo de rejeição do sorteio, ou seja, do impedimento para aquele auxiliar.

A interface do sistema apresenta o título "Nomeação por sorteio". Abaixo dele, há campos para "Processo a nomear" (00007595620098160024), "Segredo de Justiça" (Sim), "Data da Nomeação" (18/01/2017), "Seção Judiciária" (29ª SEÇÃO JUDICIÁRIA) e "Assistência Gratuita" (Sim). À esquerda, há uma seção "Dados da credencial sorteada" com o perfil do "Administrador" e "Dados do Auxiliar" (Rafael Lopes Salomao Cury, com CPF, CNPJ, RG, telefone e celular). No centro, uma caixa de diálogo intitulada "Registrar motivo da rejeição do sorteio" está aberta, com um campo "Motivo:" e uma sugestão de texto "parte parente". Botões "Cancelar" e "Salvar" estão à direita. Na base da interface, há botões para "Novo sorteio" e "Concluir nomeação".

Informado o motivo do impedimento, automaticamente será feito um novo sorteio e abaixo terá a lista de credenciais que foram anteriormente sorteadas, mas não foram aceitas:

A interface continua com o mesmo cabeçalho. Abaixo, a seção "Dados da credencial sorteada" permanece. A nova seção, "Credenciais sorteadas e vedadas", contém uma tabela com duas colunas: "Auxiliar" e "Motivo da vedação". A primeira linha da tabela mostra o nome "RAFAEL LOPES SALOMAO CURY" e o motivo "parte parente". Na base da interface, os botões "Novo sorteio" e "Concluir nomeação" continuam presentes.

Finalmente, não tendo mais impedidos para o sorteio, clica-se no botão “Concluir Nomeação”. O qual concluirá a operação e fará o procedimento para nomeação do auxiliar. Como pode ver na figura abaixo:

Minhas Nomeações

Passa o mouse acima dos ícones para verificar detalhes

3 registro(s) encontrado(s), exibindo de 1 até 3

Legenda: Atividade realizada Pagamento requerido Problema encontrado Pagamento rejeitado Financeiro gerou a lista Gabinete verificou Presidente aprovou

Processo	Auxiliar	Credencial	Seção Judiciária	Autor da Nomeação	Data da nomeação	Situação
0000005-78.2011.8.16.0078	André José Alves	Perfil: Administrador [Assistência-Gratuita] Outras	59*	Magistrado: o Johnatan Daniel Fromholz Lima	27/07/2016	Concluído: Avaliações
0000001-70.2013.8.16.0078	Johnatan	Perfil: Engenheiro de aplicativos em computação [Assistência-Gratuita] Engenheiro de aplicativos em computação	29*	Magistrado: o Johnatan Daniel Fromholz Lima	01/07/2016	Em Andamento Avaliar Destituir
0000759-56.2009.8.16.0024	MAURY LEONCINE	Perfil: Administrador [Assistência-Gratuita] Administrador	29*	Magistrado: o Johnatan Daniel Fromholz Lima	18/01/2017	Em Andamento Avaliar Destituir

Legenda: Atividade realizada Pagamento requerido Problema encontrado Pagamento rejeitado Financeiro gerou a lista Gabinete verificou Presidente aprovou

PROBLEMAS e/ou DÚVIDAS.

Se o Auxiliar perceber uma nomeação não realizada, deverá procurar diretamente a Vara responsável pelo Processo.

Se o Auxiliar não estiver com o Cadastro validado pela Corregedoria, a Vara não conseguirá nomeá-lo no processo. O auxiliar deve verificar se a Corregedoria já não apontou alguma inconsistência no menu inicial do sistema (após a tela de *login*), corrigindo as pendências ali apontadas.

Para saber como atuar no sistema CAJU, o Auxiliar precisa valer-se deste manual em primeiro lugar.

Demais problemas, dúvidas e sugestões devem ser reportados para atendimento@tjpr.jus.br e serão recepcionados para triagem pela Divisão de Atendimento ao Usuário. A referida Divisão efetuará o encaminhamento dos pedidos:

- Problemas com pagamento serão para o Departamento Econômico e Financeiro, Divisão da Folha.
 - Dados bancários incorretos implica que o pagamento será rejeitado. Neste caso, a Divisão da Folha precisará receber os dados corretos e efetuará o pagamento a partir daí.

Ressaltamos que o CPF já está vinculado à autorização do Presidente (vide Passo 8) e **não poderá ser corrigido** em hipótese alguma.

- Problemas com o cadastro do CAJU em geral: falhas, telas erradas, impossibilidade de incluir certidões, serão reencaminhadas para a Divisão de Análise de Sistemas Judiciais – Equipe do Cadastro de Auxiliares da Justiça.
 - Pedimos que o problema seja relatado da forma mais detalhada possível, valendo-se inclusive de cópia das telas quando possível.
- Sugestões de melhoria serão reencaminhadas para a Divisão de Análise de Sistemas Judiciais – Equipe do Cadastro de Auxiliares da Justiça.
 - Pedimos que a sugestão seja relatada da forma mais detalhada possível.